ORIENTATION
Pays de la Loire

Séquence pédagogique

Découvrir les métiers

Consigne 1

Commencer la recherche :
Découvrir les métiers et les emplois > Les fiches métiers > rechercher par centre d'intérêt

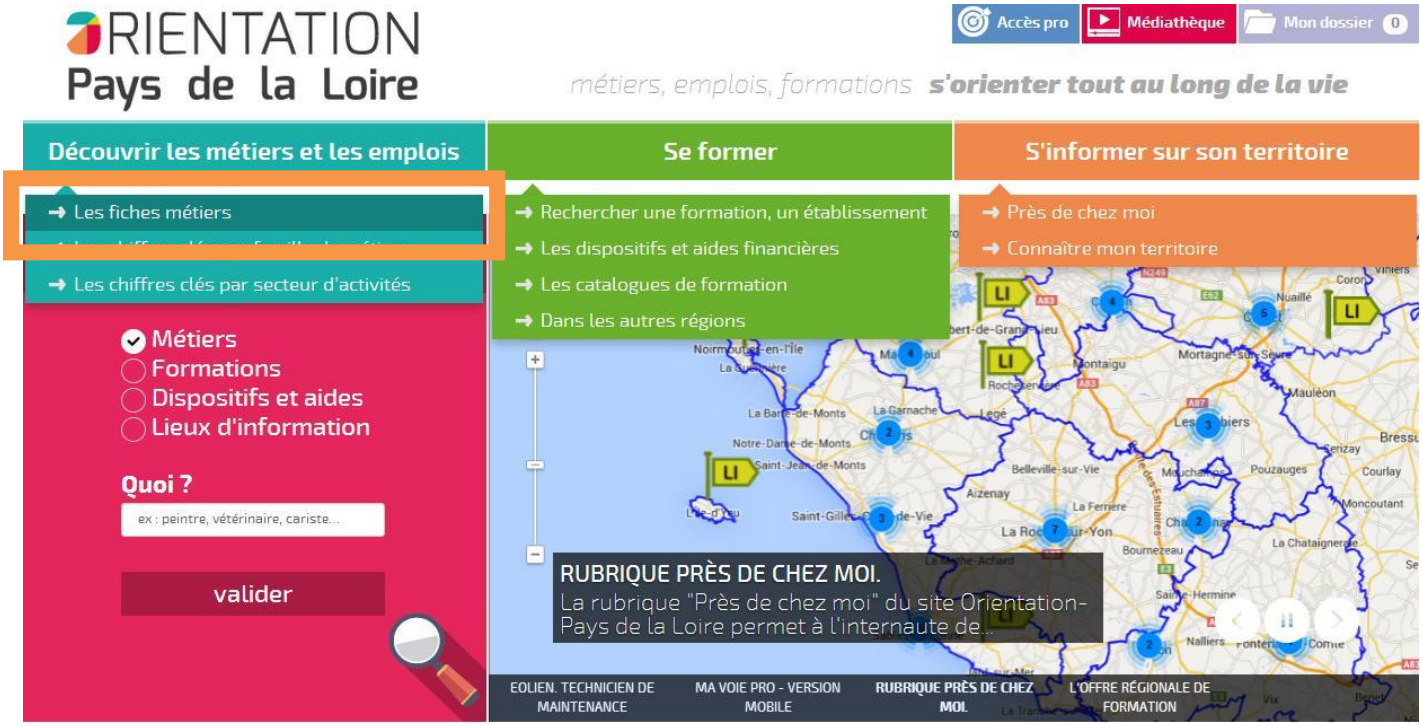

Consigne 2

Sélectionner de 1 à 3 centres d'intérêt qui vous correspondent et afficher la page de résultat.

Remarque : Quand vous passez la souris sur l'intitulé de l'un des 30 centres d'intérêts, sa définition apparaît.

Noter dans le tableau ci-dessous les 3 centres d'intérêt retenus :

Intérêt 1	Intérêt 2	Intérêt 3

Consigne 3

Dans la liste de métiers obtenue, sélectionner jusqu'à 6 métiers qui vous intéressent.
Les inscrire dans le tableau ci-dessous et cocher les intérêts qui leur correspondent.

Correspondance entre les métiers et les centres d'intérêt

	Intitulé du métier	Intérêt 1	Intérêt 2	Intérêt 3
Métier 1				
Métier 2				
Métier 3				
Métier 4				
Métier 5				
Métier 6				

Consigne 4

Cliquer sur le libellé du métier pour afficher les fiches métier que vous avez sélectionnées.

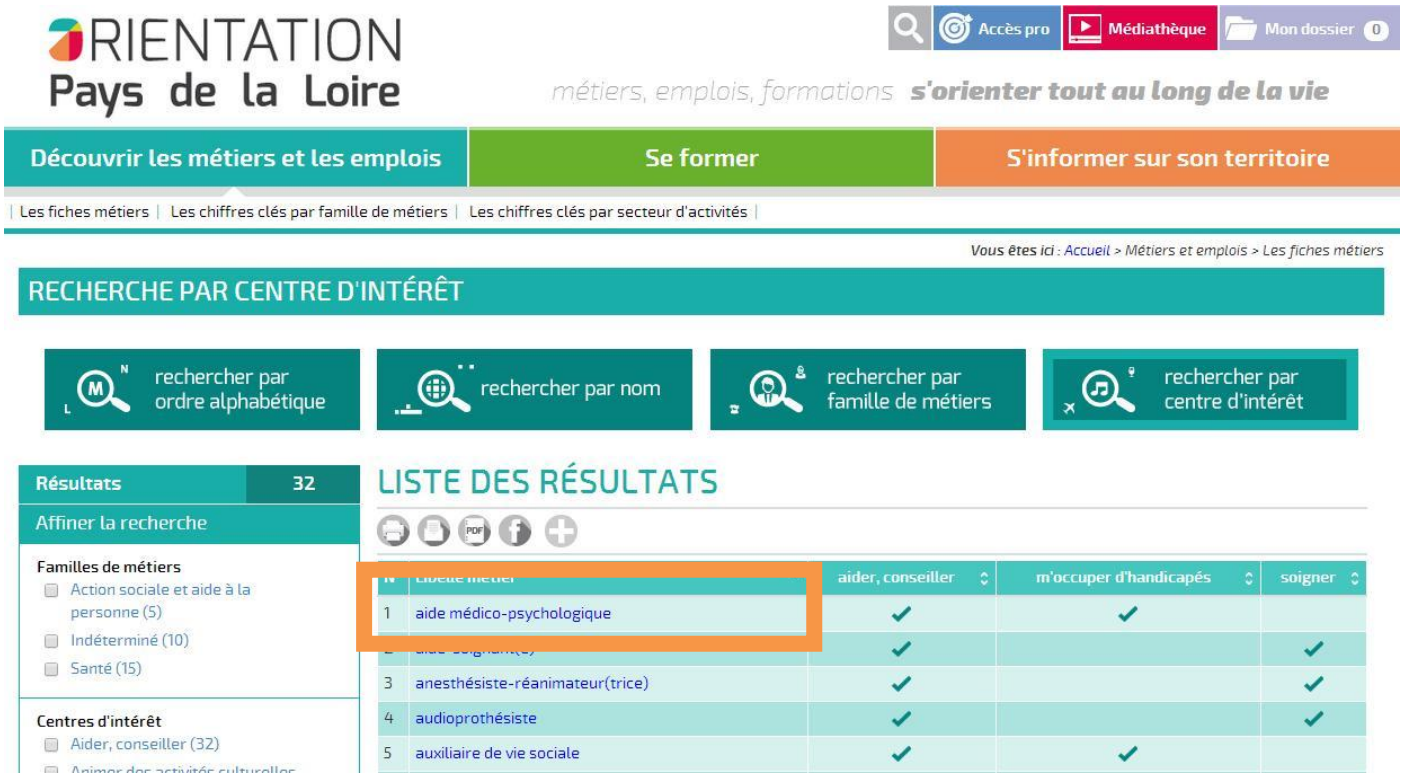

Consigne 5

A partir de la fiche métier, approfondir la connaissance du métier.

Remplir la « fiche métier » ci-dessous ainsi que le tableau « Parcours d'études » de la page suivante.

NOM DU METIER RETENU :
……

Description rapide : quelles sont les activités exercées, dans quel lieu ?

……

……

……

Principales qualités pour exercer le métier :

……

……

……

Formation et diplômes nécessaires pour exercer ce métier :

……

……

……

Autres renseignements importants pour vous (par exemple, le salaire…) :

……

……

……

Dans cette profession :

Ce qui me plaît LE PLUS	Ce qui me plaît LE MOINS
+	-

Consigne 6

A partir de la fiche courte du métier, découvrir les parcours de formation pour accéder au métier en cliquant sur : Parcours formation

- Tracez dans le schéma suivant un parcours scolaire adapté (en vert)
- Tracez dans le schéma suivant un autre parcours possible (en bleu)

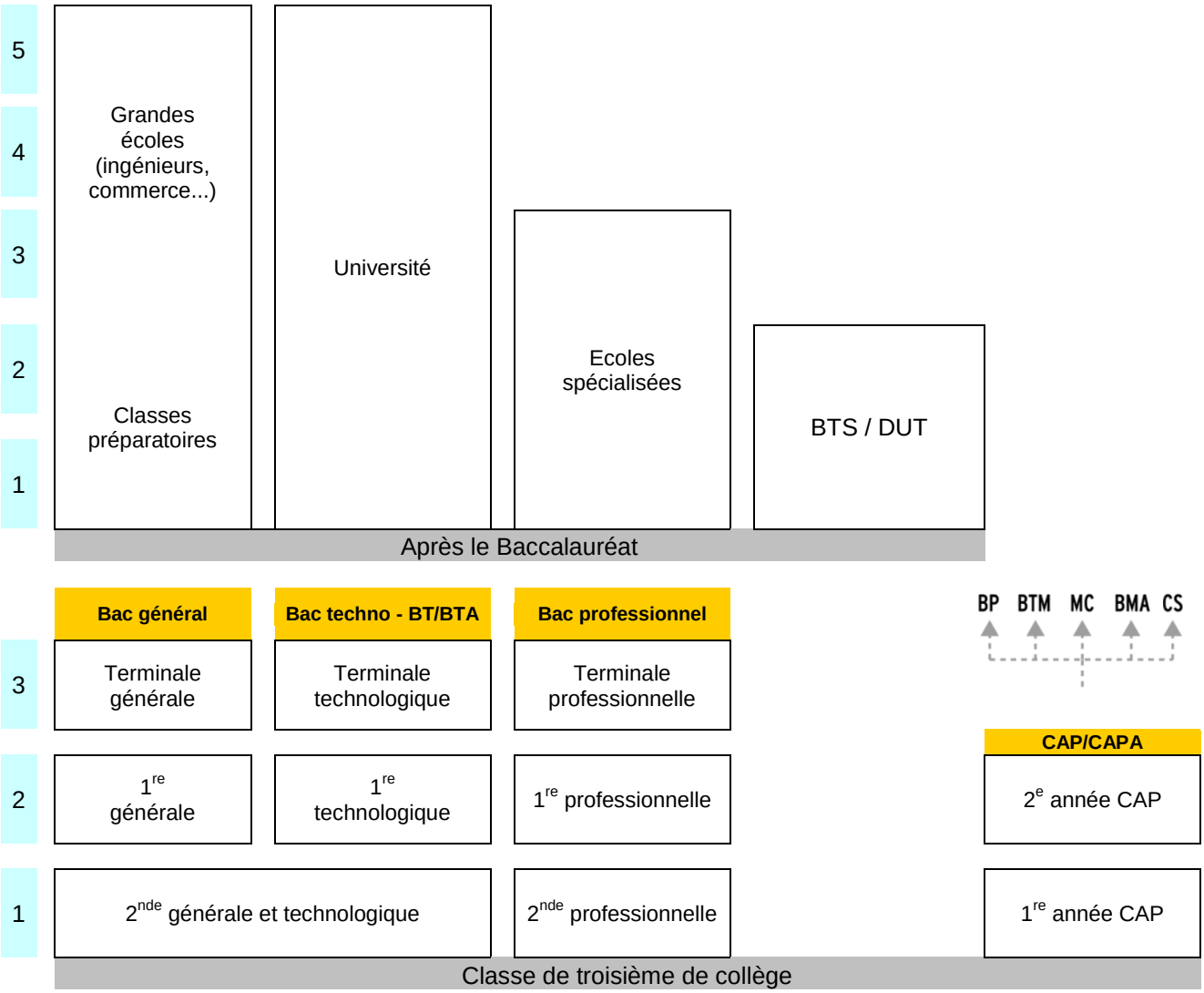

Séquence pédagogique réalisée par :
- CARIF-OREF des Pays de la Loire
- ONISEP des Pays de la Loire

Octobre 2015